Sosyal Ağlarda Güvenlik ve Güvenli facebook Kullanımı

12 Mayıs 2011
Ankara Fen Lisesi

Aysun TUNCER – Certified Ethical Hacker
BGD Yönetim Kurulu Üyesi, Bilgi Güvenliği Danışmanı
CISSP, ISO 27001 Lead Auditor

Nelerden Bahsedeceğiz?

Siber Dünyada Güvenlik

- Gerçek Yaşam vs Siber Yaşam
- Temel Güvenlik İlkeleri

Facebook Güvenliğinden Önce

- Güvenli Internet Bağlantısı
- Güvenli Bilgisayar
- Nette Güvenli Sörf
- E-Posta Güvenliği
- USB, Çıkarılabilir Disk Güvenliği

Güvenli Facebook Kullanımı

- Facebook Bağlantısının Güvenliği
- Facebook Gizlilik Anlaşması
- Şifre ve Hesap Doğrulama
- Bağlı E-Posta Hesaplarının Güvenliği
- Profil Bilgileri
- Hesap Güvenliği
- Gizlilik
- Bildirimler
- Arkadaşlar
- Uygulamalar

Siber Dünyada Güvenlik

Gerçek Yaşam vs Siber Yaşam

Hırsızlık

Yasalar

Yabancılar

Değerli Olanı Korumak

Zorbalık - Siber Zorbalık

Siber yaşam: gerçek yaşamın izdüşümü...
Hırsızlık normal hayatta suç olduğu gibi, siber dünyada da başkalarına ait bilgileri çalmak suçtur.
Normal hayatta uyduğumuz yasalara siber ortamda da uymakla yükümlüyüz.
Tanımadığımız kişilerle normal hayatta bilgilerimizi paylaşmadığımız gibi, siber ortamda da paylaşmamalıyız.
Bizim için değerli olan varlıkları normal hayatta nasıl koruyorsak, siber ortamda da korumalıyız.
Zorbalık normal yaşantımızda sorun olduğu gibi siber ortamda da sorundur.

Temel Güvenlik İlkeleri

- Değerli olanı sakla
- Değerli olanı yedekle
- Şifreni koru
- Bilmediğin Kötüdür

Diş fırçanı paylaşıyor musun?

Değerli varlıklarını (e-mail, dosya, fotoğraf vb) korumalısın.
Kaybolma, yok olma ihtimaline karşı değerli varlıklarının yedeğini almalısın.
Diş fırçanı kimseyle paylaşmadığın gibi, sana özel olan şifreni kimseyle paylaşmamalısın.
Siber ortamda, bilmediğin bir sayfa, kişi, e-mail vs. kötüdür yaklaşımıyla kendini korumalısın.

Temel Güvenlik İlkeleri

Bilgi Güvenliği Derneği Animasyon

http://www.bilgiguvenligi.org.tr/index.php?secim=101&id=149

BGD nin hazırladığı bu animasyonda temel güvenlik ilkeleri anlatılmaktadır

BİLGİGÜVENLİĞİ DERNEĞİ

Facebook Güvenliğinden Önce...

Facebook a bağlanırken kullanılan internet bağlantısı, bilgisayar, kablosuz bağlantı güvenli olmalı ki güvenli facebook kullanımından bahsedebilelim.

Güvenli Internet Bağlantısı

Kablosuz Ağlarda Bağlantı

- Cafe, havaalanı gibi ortak alanlardan Internet e bağlanmak
- Kablosuz erişim noktası şifre (evde, hem yönetici hem bağlantı şifresi)

Evdeki ADSL Modemin Güvenliği

- ADSL modem şifresi
- Modeme bağlanabilecek bilgisayarlar
- Modemin üzerindeki güvenlik ayarları

Ortak internet kullanım alanlarından bağlanıldığında ağ üzerinden akan bilgilerin başkaları tarafından ele geçirilme riski büyüktür. Bu tür yerlere dikkat!
Evde kullanılan kablosuz ağ erişimi mutlaka şifreli olmalıdır. Kablosuz ağa bağlanan yabancı birinin yaptığı yasadışı işlemler nedeniyle sorun yaşayabilirsiniz.
Evde kullanılan ADSL modemin şifresi, bu modeme bağlanabilecek bilgisayarların belirlenmesi, modemin üzerindeki güvenlik ayarlarının yapılması önemlidir.

Güvenli Bilgisayar

- Fiziksel Güvenlik
- Antivirüs, Antimalware
- Kişisel Güvenlik Duvarı
- Kurulu programlar, lisanslı yazılım
- Yedekleme
- Her kullanıcı için ayrı giriş, şifre
- Ekran koruyucu
- Güncellemeler !!!!!!

Bilgisayarın fiziksel güvenliği sağlanmalıdır.
Lisanslı ve güncel antivirüs, antimalware yazılımları kullanılmalıdır.
Bilgisayar üzerine lisanslı yazılımlar kurulmalıdır.
Bilgisayardaki eğerli bilgiler yedeklenmelidir.
Eve kullanılan bilgisayarda da her kullanıcının şifresi olmalıdır.
Bilgisayarın başında olmadığınızda istemediğiniz birinin kullanmaması için ekran koruyucu devrede olmalıdır.
Güncellemeler göz ardı edilmemeli, düzenli olarak yapılmalıdır

Nette Güvenli Sörf

- Şüpheli Adresler
- Antimalware
- Geçmiş kayıtları, kullanıcı ve şifreleri tutmamak
- Bilgiyi sorgulamak

Nette bağlanılan bazı sayfalardan bilgisayarımıza kötü amaçlı yazılım bulaşma riski vardır. Bu nedenle şüpheli görünen sayfalar ziyaret edilmemelidir.
Bilgisayara kurulabilecek olan antivirüs yazılımlarının birçoğunun ziyaret edilen sayfaları kontrol edip kötü amaçlı yazılımlar konusunda uyarma özelliği vardır.
Özellikle ortak kullanılan bilgisayarlarda ziyaret edilen web sayfaları, o sayfalara girilen kullanıcı adı ve şifreleri geçmiş kayıtlarında tutulmamalıdır.
Nette olan her bilgi doğru olmayabilir. Bilgi, doğru olarak kabul edilmeden önce, sorgulanıp değerlendirilmelidir.

E-Posta Güvenliği

- Şüpheli E-Postalar
- E-Posta şifresi
- E-posta adresi paylaşımı

Art niyetli kişiler, bilgisayarınıza kötü amaçlı yazılım bulaştırmak ya da sizi kandırmak amaçlı e-postalar gönderebilir.
Gönderen kişi, konu ya da içeriğin şüpheli olduğu e-postalar okunmadan silinmelidir.
E-posta hesabının şifresi zor bir şifre olmalı ve hesabın sahibinden başkası şifreyi bilmemelidir.
Tıpkı normal hayatta, tanımadığınız kişilerle telefon numarası, ev adresi gibi bilgilerinizi paylaşmadığınız gibi, e-posta adresini de ancak gerekli kişilerle paylaşmalısınız.

USB Çıkarılabilir Disk Güvenliği

USB Flash disk, çıkarılabilir disk gibi cihazları çalınma ya da kaybolma tehlikesine karşı korumalısınız. Bu cihazların içinde tutulan bilgiler de cihazla birlikte yabancıların eline geçebilir.
USB flash disk gibi cihazlar birçok bilgisayara takılabilir. Kötü amaçlı yazılım ya da virüs bulaşmış bir bilgisayardan bu cihazlara da bulaşacak olursa, sizin bilgisayarınıza takıldığında bilgisayarınıza virüs ya da kötü amaçlı yazılım bulaşma ihtimali yüksektir.
Bilgisayarların üzerine kurulan günümüz antivirüs ürünlerinin birçoğu, takılan usb flash disk gibi cihazları önce virüse karşı tarayıp sonra kullandırabilme özelliğine sahiptir. Bu özellik kullanılmalıdır.

BİLGİGÜVENLİĞİ DERNEĞİ

Güvenli Facebook Kullanımı

Facebook Bağlantısının Güvenliği

HTTPS: Güvenli web bağlantısı, iletişim şifrelenmiş
Kafe, havaalanı gibi yerlerde kablosuz ağ bağlantısı yaparken önemli

Bilgisayarınızla facebook sistemleri arasındaki haberleşmenin şifreli olması amacıyla, http yerine https yazarak facebook a bağlanmalısınız. Facebook hesabınıza her girişte https kullanılması ayarının nasıl yapıldığı ,sonraki sunumlarda gösterilecektir.
Kafe, havaalanı gibi kablosuz ağ bağlantısının ortak kullanıldığı yerlerden facebook a bağlanırken haberleşmenin şifreli olması özellikle önemlidir.

Facebook Gizlilik Sözleşmesi

Facebook ta hesap açarken, kaydol seçeneğine tıkladığınızda Facebook un Kullanım Koşullarını ve Gizlilik İlkesini otomatik olarak kabul etmiş olursunuz.

Facebook Gizlilik Sözleşmesi

4. Hukuki ve idari hususlarda, yorum yapma fırsatı vermeksizin yalnızca bildirimde bulunarak değişiklik yapabilir veya doğru olmayan beyanı düzeltebiliriz.

14. **Fesih**

İşbu Bildirim'in özünü ya da metnini herhangi bir şekilde ihlal etmeniz ya da tarafımızı bir risk veya başka bir muhtemel hukuki yaptırıma maruz bırakmanız durumunda, Facebook'u size sunmaya kısmi olarak ya da bütünüyle son verebiliriz. Bu durumu tarafınıza e-posta yoluyla ya da hesabınıza erişim sağlamayı bir sonraki deneyişinizde bildireceğiz. Ayrıca dilediğiniz zaman hesabınızı silebilir ya da uygulamanızı devre dışı bırakabilirsiniz. Bu tür durumlarda işbu Bildirim feshedilecek, ancak aşağıda sıralanan hükümler geçerliliğini korumaya devam edecektir: 2.2, 2.4, 3-5, 8.2, 9.1-9.3, 9.9, 9.10, 9.13, 9.15, 9.18, 10.3, 11.2, 11.5, 11.6, 11.9, 11.12, 11.13 ve 14-18.

15. **İhtilaflar**

1. Bu Bildirim ya da münhasıran Facebook ile ilişkili olarak ya da bunlardan kaynaklı olarak meydana gelen herhangi bir dava nedeni ya da ihtilaf ("dava konusu"), Santa Clara County dahilindeki bir eyalet mahkemesi ya da federal mahkemede çözümlenecektir. Hem bu Bildirim, hem de tarafınız ve bizim tarafımız arasında meydana gelebilecek herhangi bir dava konusu, yasa hükümlerinin çakışmasına bakılmaksızın California Eyaleti yasalarına tabi olacaktır. Bu türde dava konularının çözümlenmesi amacıyla Santa Clara County, California dahilindeki mahkemelere ait kişisel yargı yetkisinin bağlayıcı olacağını kabul edersiniz.
2. Facebook üzerinde size ait faaliyetler, içerik ve bilgilerle ilişkili olarak herhangi bir şahsın, tarafımıza size karşı bir dava konusu getirmesi halinde, söz konusu dava konusuyla ilgili oluşabilecek tüm hasar, ziyan ya da herhangi bir harcamaya karşı (makul hukuki ücretler ve giderler dahil) tarafımızı beri kılacak ve tarafımızın bu hasarlara karşı sorumlu tutulmayacağını garanti edeceksiniz.
3. FACEBOOK'U SÜREKLİ SORUNSUZ ÇALIŞIR DURUMDA, VİRÜSSÜZ VE EMNİYETLİ TUTMAYA ÇALIŞIYORUZ, ANCAK FACEBOOK'U KULLANIRKEN KARŞI KARŞIYA KALABİLECEĞİNİZ RİSKLER TAMAMEN SİZİN SORUMLULUĞUNUZDADIR. FACEBOOK HERHANGİ BİR ZIMNİ YA DA SARİH GARANTİ OLMAKSIZIN "OLDUĞU GİBİ" SUNULMAKTADIR (PAZARLANABİLİRLİK, BELİRLİ BİR AMACA UYGUNLUK VE İHLAL ETMEME GARANTİLERİ BU KAPSAMDADIR, ANCAK KAPSAM BUNLARLA SINIRLI DEĞİLDİR). FACEBOOK'UN EMNİYETLİ VE GÜVENLİ OLACAĞINI GARANTİ ETMEYİZ. ÜÇÜNCÜ ŞAHISLARA AİT FAALİYETLER, İÇERİK, BİLGİ VEYA VERİLERDEN FACEBOOK SORUMLU DEĞİLDİR; BİZİ, DİREKTÖRLERİMİZİ, MEMURLARIMIZI, ÇALIŞANLARIMIZI VE ARACILARIMIZI, BİLİNEN VEYA BİLİNMEYEN, HERHANGİ BİR ÜÇÜNCÜ ŞAHSA KARŞI AÇMIŞ OLDUĞUNUZ BİR DAVA KONUSUNDAN DOĞAN VEYA BU TÜR BİR DAVA KONUSUYLA İLİŞKİLİ HERHANGİ BİR TALEPTEN VE HASARDAN İBRA EDERSİNİZ. CALIFORNIA'DA YAŞIYORSANIZ, CALIFORNIA KAMU KANUNU 1542'DEN FERAGAT EDEBİLİRSİNİZ. BU MADDEYLE ŞUNLAR İFADE EDİLMEKTEDİR: "İBRANIN YÜRÜTÜLMESİ ESNASINDA ALACAKLININ KENDİ LEHİNE OLDUĞUNU BİLMEDİĞİ VE BUNDAN ŞÜPHELENMEDİĞİ, BİLMİŞ OLMASI DURUMUNDA BORÇLUYLA ANLAŞMASINI ÖNEMLİ ÖLÇÜDE ETKİLEYECEK OLAN TALEPLER, GENEL BİR İBRA KAPSAMINDA YER ALMAZ." BU TÜRDE ZARARLARIN MEYDANA GELEBİLECEĞİ ÖNCEDEN TARAFIMIZA AÇIKLANMIŞ DAHİ OLSA, İŞBU BİLDİRİM YA DA FACEBOOK'TAN KAYNAKLANAN YA DA BUNLARLA BAĞLANTILI, HİÇBİR ZAYİ OLMUŞ KAZANÇ VEYA DİĞER DOLAYLI, ÖZEL, ENDİREKT, ARIZİ HASARLAR KONUSUNDA TARAFIMIZ SİZE KARŞI YÜKÜMLÜ OLMAYACAKTIR. BU BİLDİRİM YA DA FACEBOOK'TAN KAYNAKLANAN TOPLAM YÜKÜMLÜLÜĞÜMÜZ, YÜZ DOLARDAN (100$) DAHA FAZLA YA DA GEÇTİĞİMİZ ON İKİ AY İÇİNDE BİZE ÖDEMİŞ OLDUĞUNUZ TUTARDAN DAHA FAZLA OLMAYACAKTIR. YÜRÜRLÜKTEKİ YASA, YÜKÜMLÜLÜĞÜN YA DA ARIZİ VEYA DOLAYLI HASARLARIN HARİÇ TUTULMASINA YA DA SINIRLANDIRILMASINA İZİN VERMEYEBİLİR; DOLAYISIYLA YUKARIDA BELİRTİLEN SINIRLANDIRMA YA DA HARİÇ TUTMA SİZİN İÇİN GEÇERLİ OLMAYABİLİR. BU TÜR DURUMLARDA FACEBOOK'UN YÜKÜMLÜLÜĞÜ, YÜRÜRLÜKTEKİ YASA ÇERÇEVESİNDE İZİN VERİLEN EN GENİŞ ÖLÇÜ İLE SINIRLI OLACAKTIR.

16. **Amerika Birleşik Devletleri Sınırları Dışındaki Kullanıcılar için Geçerli Özel Hükümler**

Herkes için tutarlı standartlar bulunduran, küresel bir topluluk yaratmak için uğraşıyoruz, ancak aynı zamanda yerel yasalara uyulmasını da sağlamaya çalışıyoruz. Aşağıdaki hükümler, Amerika Birleşik Devletleri sınırları dışındaki kullanıcılar için geçerlidir:

1. Kişisel verilerinizin, Amerika Birleşik Devletleri'ne aktarılmasına ve orada işlenmesine izin verirsiniz.

Sözleşmede ihtilaf durumunda dava Santa Clara County, ABD de görülüyor.

Şifre ve Hesap Doğrulama

Bu ekrandaki hiçbir bilginin bilgisayarda kaydedilmemesi gerekli
(Eğer kaydedilirse, sizden başkası bilgisayara ulaştığında bu bilgilere de ulaşabilir)

Oturumumu sürekli açık tutMA (bilgisayarda kullanıcı adımı, şifremi kaydetme)

Facebook şifrenizle e-posta şifreniz aynı mı?
(Eğer aynıysa, şifrelerinizden birini ele geçiren saldırganlar hem facebook hem de e-posta hesabınızı ele geçirebilirler)

Şifrenizi nasıl seçmelisiniz?
(En az 12 karakter, içinde harf, rakam ve noktalama işareti bulunan, anlaşılamayan bir şifre olmalıdır)

Şifrelerinizi en son ne zaman değiştirdiniz?
(Şifreler, ele geçirilme ihtimaline karşı belli aralıklarla değiştirilmelidir)

Şifreni mi Unuttun a dikkat!
(Sonraki slaytlarda açıklanacak)

Şifre ve Hesap Doğrulama

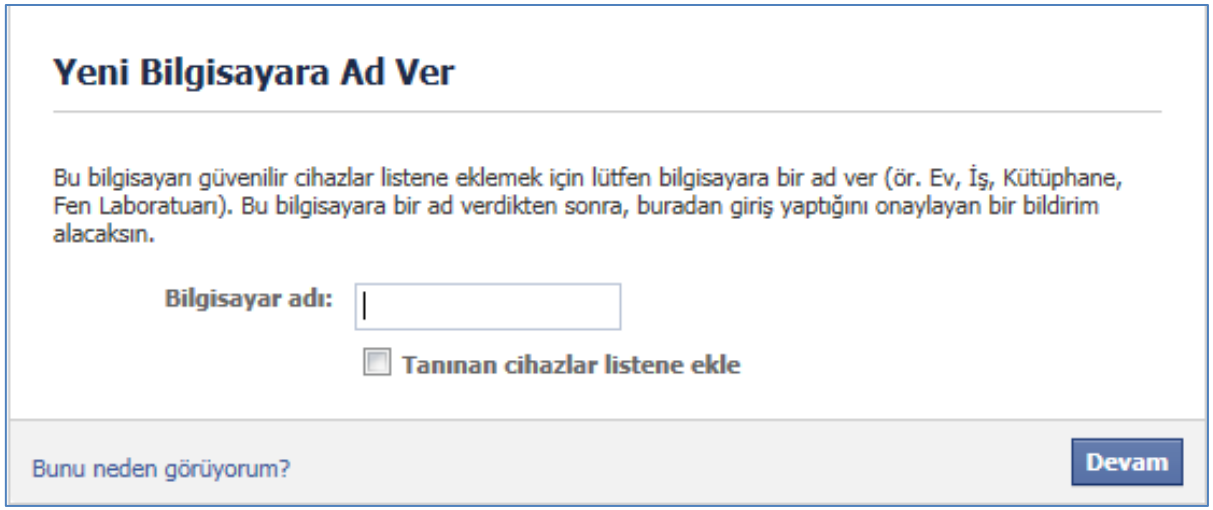

E-posta adresi ve şifre girildikten sonra bu ekranın gelmesi sağlanabilir.
(İlerleyen kısımlarda anlatılacak)

Facebook a bağlantı yaptığınız bilgisayara bir ad vermenizi sağlar.
Siz facebook a bağlanınca otomatik olarak e-posta adresinize x sistemden facebook hesabınıza girildi diye uyarı gönderilir. Baskaları hesabınıza girdiğinde haberdar olmanızı sağlar.
Bu özelliğin aktif edilmesini tavsiye ederiz.

Şifre ve Hesap Doğrulama

Şifreni mi Unuttun a dikkat!

Şifre ve Hesap Doğrulama

Şifreni mi Unuttun a dikkat!

Şifresini unutanlar için kullanışlı bir özellik

Aynı zamanda: hesabınızı ele geçirmek isteyenler için kullanışlı bir özellik

Saldırgan, şifre sıfırlama ekranından şifreyi sıfırlamaya çalışabilir. Eğer e-posta şifrenizi ele geçirirse, şifrenizi sıfırlamayı başarabilir.

Bağlı E-Posta Hesaplarının Güvenliği

- E-Posta hesabının şifresi
- Mümkünse çift faktörlü güvenlik
- E-Posta hesabının şifre sıfırlama seçenekleri

Facebook hesabınıza bağlı olan e-posta hesabının güvenliği çok önemlidir. Bu e-posta hesabı ele geçirildiğinde, facebook hesabınızın ele geçirilmesi birkaç saniye sürer.
Bu e-posta hesabının şifresi 12 karakterden uzun, içinde harf, rakam ve noktalama işareti içeren, anlaşılamaz bir şifre olmalıdır. Bu şifre belli aralıklarla değiştirilmelidir.
Bazı e-postalarda, giriş yaparken şifreye ek olarak smsle tek kullanımlık şifre gönderilebilmektedir. Güvenliği artırmak için bu özellikler –varsa- kullanılmalıdır (örn: gmail)
Ayrıca, e-posta hesabının şifre sıfırlama seçenekleri de güçlendirilmelidir.

Profil Bilgileri

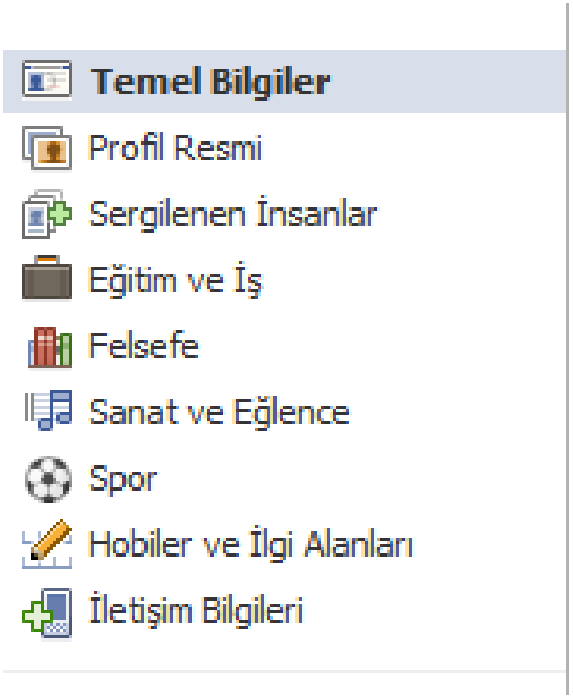

Doğum tarihi, okul, telefon, fotoğraf vs...

Paylaşmak gerekli mi gereksiz mi?

Kim ne kadarını görecek?

Tüm bilgiler facebook un elinde. Facebook a ne kadar güvenmeliyiz?

Facebook profilinde paylaştığınız doğum tarihi, okul, cep telefonu gibi bilgiler size karşı saldırı amaçlı kullanılabilir.
Bu nedenle bu bilgilerden sadece paylaşılması gerektiğine düşündüklerinizi paylaşmalısınız.
Profil bilgilerinize ulaşan insanları belirlemelisiniz.
Facebook ta paylasştığınız bilgi, foto, video, yorum gibi tüm bilgiler, silseniz de, hesabınızı dondursanız da silinmemek üzere Facebook a aittir.

Hesap Ayarları

Hesabım - Windows Internet Explorer

https://www.facebook.com/settings/?tab=privacy#!/editaccount.php?drop

Favorites | Hesabım | Page | Safety | Tools

facebook | Arama | Ana Sayfa | Profil | Arkadaşlarını Bul | Hesap

Hesabım

Ayarlar | Ağlar | Bildirimler | Mobil | Dil | Ödemeler | Facebook Reklamları

Adın — değiştir
Gerçek adın.

Kullanıcı Adı — değiştir
Kullanıcı adın

E-posta — değiştir
E-posta iletişim bilgilerini ayarla.

Şifre — değiştir
Giriş yapmak için kullandığın.

Bağlantılı Hesaplar — değiştir
Giriş yapmak için başka hesaplar kullan.

Gizlilik — yönet
Hangi bilgileri paylaştığını denetle.

Hesap Güvenliği — değiştir
Internette güvenli gezinme (https) ve giriş alarmları kur.

Bilgilerini İndir — daha fazla bilgi al

Hesabı Dondur — dondur

Arkadaşlarını Düzenle
Hesap Ayarları
Gizlilik Ayarları
Yardım Merkezi
Çıkış

Facebook © 2011 · Türkçe

Hakkımızda · Reklamlar · Geliştiriciler · Kariyer Olanakları · Gizlilik · Koşullar · Yardım

Sohbet (Offline)

https://www.facebook.com/editaccount.php?ref=mb&drop | Internet | Protected Mode: On | 75%

Hesap altında bulunan hesap ayarları seçeneği önemlidir. Buradaki ayarlar güvenliği artıracak şekilde yapılmalıdır

Gizlilik Ayarları

Gizlilik Ayarları - Windows Internet Explorer

https://www.facebook.com/settings/?tab=privacy#!/settings/?tab=privacy&section=custom&h=4640df63f410bc6

Favorites | Gizlilik Ayarları | Page | Safety | Tools

facebook | Arama | Ana Sayfa | Profil | Arkadaşlarını Bul | Hesap

Arkadaşlarını Düzenle
Hesap Ayarları
Gizlilik Ayarları
Yardım Merkezi
Çıkış

Gizlilik Ayarlarını Seç ▸ Ayarları özelleştir

Gizlilik Sayfasına Dön | Profili

Paylaştığın içerikleri, Duvarındaki içerikleri ve etiketlendiğin içerikleri kimlerin görebileceğini ve bunlara kimlerin yorum özelleştir.

Paylaştığım şeyler	**Gönderilerim** Durum güncellemeleri ve fotoğraflar dahil gönderiler için varsayılan ayar	Sadece Arkadaş
	Aile	Sadece Ben
	İlişkiler	Arkadaşlarımın Arkadaşları
	İlgilendikleri	Sadece Ben
	Profil resmi altındaki kutuda yazanlar ve sevdiği sözler	Arkadaşlarımın Arkadaşları
	İnternet sitesi	Sadece Ben
	Dini inanç ve siyasi görüş	Sadece Ben
	Doğum günü	Sadece Ben
	Orada olduğunu bildirdiğin Yerler	Sadece Ben

Sohbet (Offline)

https://www.facebook.com/settings/?tab=privacy&ref=mb | Internet | Protected Mode: On | 100%

Gizlilik ayarları seçeneğini, fotoğraflar, profil bilgileri, iletiler gibi tüm bileşenlerin kimlere gösterilip gösterilmeyeceğini belirterek ayarlamalısınız. Ancak gerekli bilgileri paylaşmanızı öneririz.
Tüm arkadaşlarınızla her şeyi paylaşmak yerine, arkadaşlarınızı gruplandırıp, yakınlık derecesine göre erişim yetkisi vermelisiniz.

Profil Önizleme

Gizlilik Ayarları - Windows Internet Explorer

https://www.facebook.com/settings/?tab=privacy#!/settings/?tab=privacy&section=custom&h=4640df63f410bc6

Favorites | Gizlilik Ayarları | Page | Safety | Tools

facebook | Arama | Ana Sayfa | Profil | Arkadaşlarını Bul | Hesap

Gizlilik Ayarlarını Seç ▸ Ayarları özelleştir

Gizlilik Sayfasına Dön | Profilimin Önizlemesi

Paylaştığın içerikleri, Duvarındaki içerikleri ve etiketlendiğin içerikleri kimlerin görebileceğini ve bunlara kimlerin yorum yapabileceğini özelleştir.

Paylaştığım şeyler	**Gönderilerim** Durum güncellemeleri ve fotoğraflar dahil gönderiler için varsayılan ayar	Sadece Arkadaşlarım
	Aile	Sadece Ben
	İlişkiler	Arkadaşlarının Arkadaşları
	İlgilendikleri	Sadece Ben
	Profil resmi altındaki kutuda yazanlar ve sevdiği sözler	Arkadaşlarının Arkadaşları
	İnternet sitesi	Sadece Ben
	Dini inanç ve siyasi görüş	Sadece Ben
	Doğum günü	Sadece Ben
	Orada olduğunu bildirdiğin Yerler	Sadece Ben

Sohbet (Offline)

Internet | Protected Mode: On | 100%

Gizlilik ayarları yapıldıktan sonra, profilimin ön izlemesi seçeneğini kullanarak kimin sizin hangi bilgilerinizi görebildiğini kontrol edebilirsiniz.
Gizlilik ayarları yapıldıktan sonra , hata olup olmadığını bu seçenekle kontrol etmenizi öneririz.

Profil Önizleme

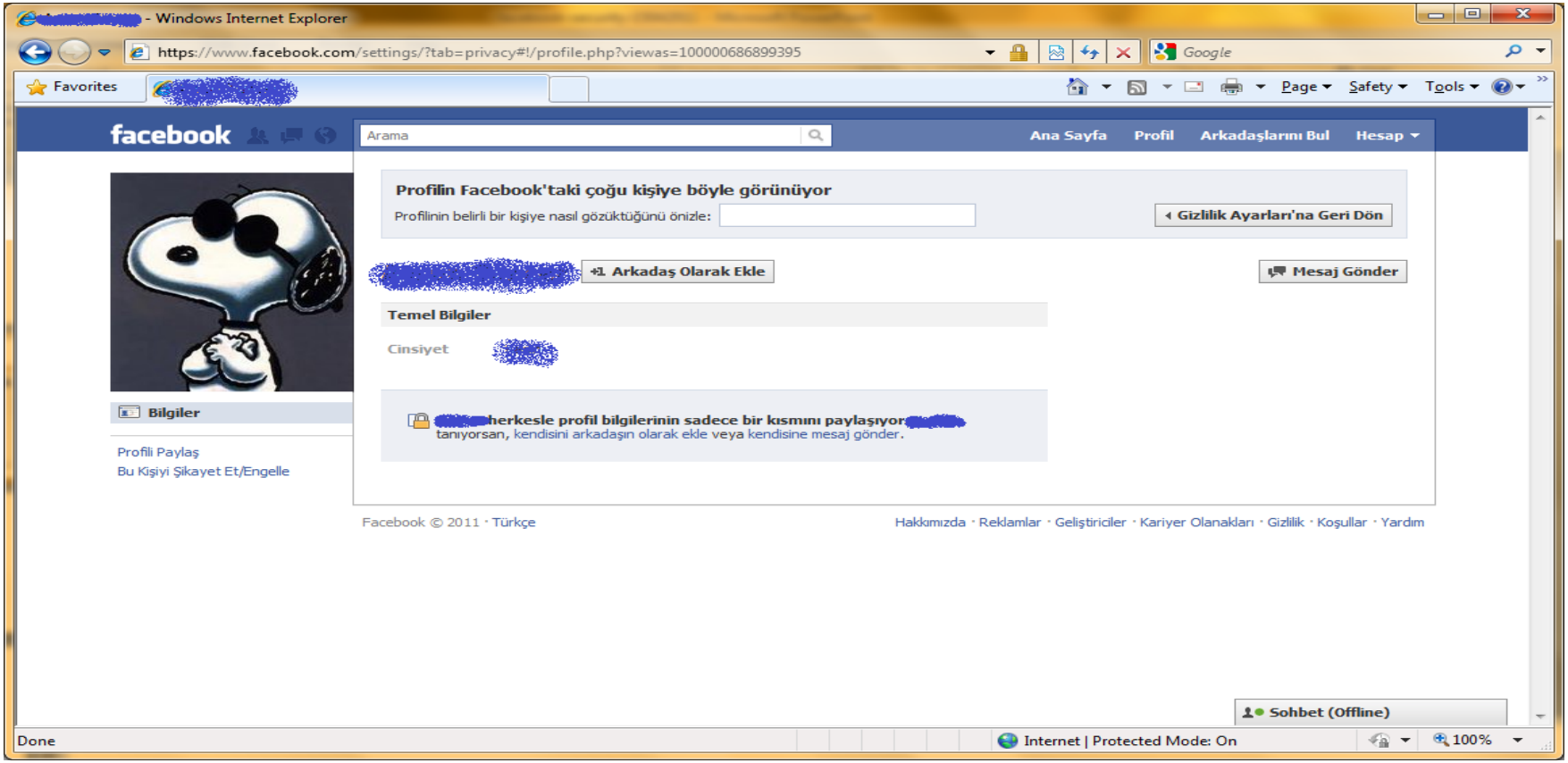

Yukarıdaki örnekteki profil ön izlemesi sonucu, bu kullanıcının arkadaşı olmayan kişilere görünen bilgileri sadece profil fotoğrafı ve cinsiyetidir. Bu kişi profil fotoğrafının da arkadaşı olmayan kişilerce görünmesini istemiyorsa tekrar gizlilik ayarlarını yapmalıdır.

Hesap Güvenliği

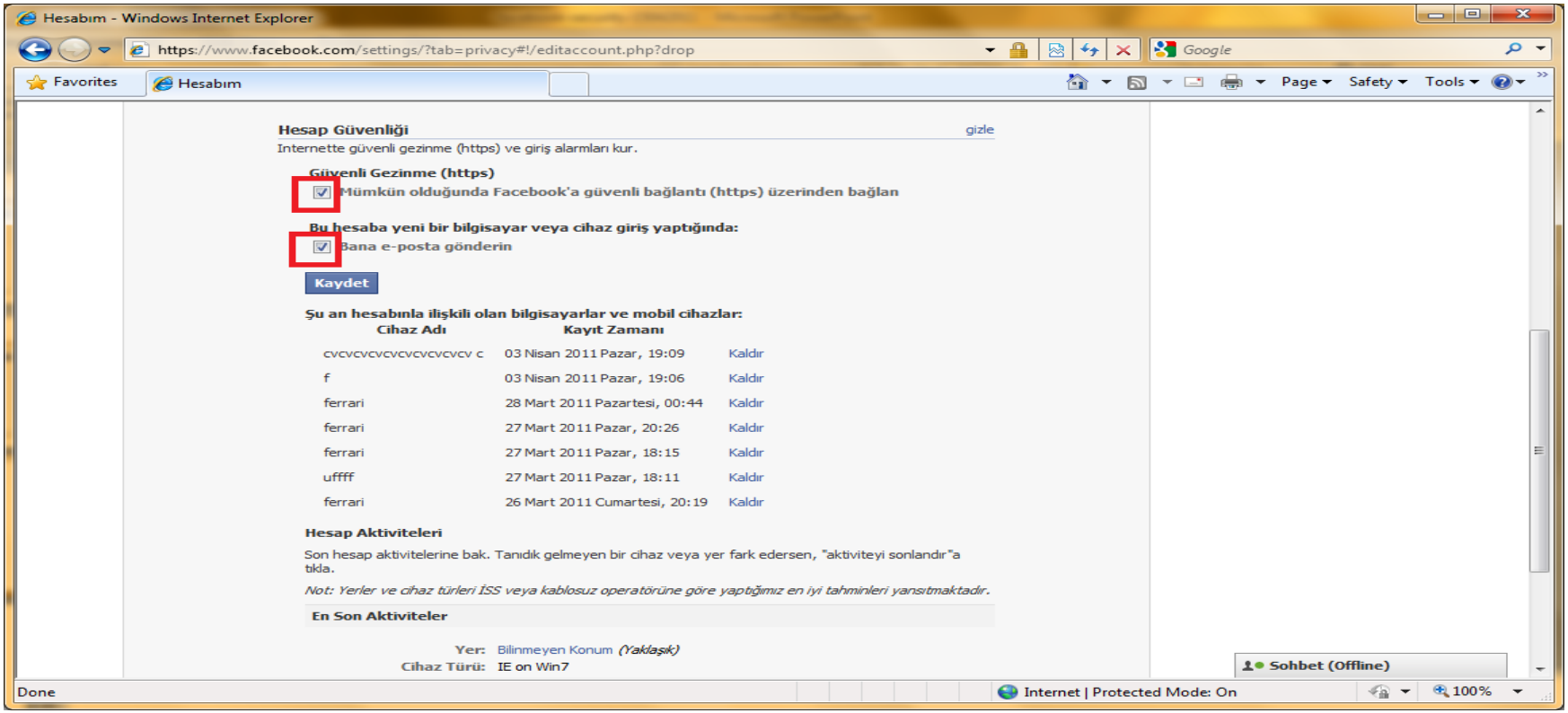

Hesap ayarları altında bulunan hesap güvenliği seçeneği kritik öneme sahiptir. Güvenli gezinme (https) seçeneği işaretlendiğinde, facebook hesabınıza her girdiğinizde bilgisayarınızla facebook sistemleri arasındaki haberleşmenin şifreli olması sağlanacaktır. Kafe, havaalanı gibi toplu kullanım alanlarında mutlaka güvenli gezinme seçeneğiyle facebook a bağlanılmalıdır.

Hesap güvenliği ekranında 2. seçenek, facebook hesabınıza yeni bir bilgisayar veya cihaz giriş yaptığında size e-posta gönderilmesini sağlayacaktır. Böylece, sizin yerinize şifrenizi ele geçiren bir başkası bağlandığında haberdar olabilirsiniz.

Bildirimler

Hesabım - Windows Internet Explorer

https://www.facebook.com/settings/?tab=privacy#!/editaccount.php?notifications

Favorites | Hesabım | Page | Safety | Tools

facebook | Arama | Ana Sayfa | Profil | Arkadaşlarını Bul | Hesap

Hesabım

Ayarlar | Ağlar | Bildirimler | Mobil | Dil | Ödemeler | Facebook Reklamları

Bildirimler

Facebook'tan ve uygulamalardan hangi bildirimleri alacağını kontrol etmek için, aşağıdaki onay kutularını kullan. Değişikliklerini kaydetmek için sayfanın en altına git.

Bildirimleri şu şekilde gönder:

E-posta [redacted]

Telefonuna SMS ile bildirim gönder.

Birisi şunları yaptığında bildirim gönder:

Facebook	E-posta
Sana mesaj gönderdiğinde	☑
Seni arkadaş olarak eklediğinde	☑
Arkadaşlık isteğini onayladığında	☑
Senin Duvarına yazdığında	☑
Seni dürttüğünde	☑
Doğum günü yaklaştığında (haftalık e-posta)	☑
Seni ailesinin üyesi olarak kaydetmek istediğinde	☑
Aile isteğini onayladığında	☑

Aşağıdakilerin Ayarlarını Göster:

- Facebook
- Fotoğraflar
- Gruplar
- Sayfalar
- Etkinlikler
- Notlar
- Bağlantılar
- Videolar
- Yardım Merkezi
- Duvar Yorumları
- Yerler
- Fırsatlar
- Facebook'tan diğer güncellemeler
- Krediler
- Diğer Uygulamalar

Sohbet (Offline)

https://www.facebook.com/editaccount.php?ref=mb&drop | Internet | Protected Mode: On | 100%

Bildirimler seçeneği, facebook ta hangi olaylar olduğunda size e-posta ile bildirim yapılmasına karar verdiğiniz ekrandır. Yeni bir mesaj gelmesi, bi arkadaşınızın sizi fotoğrafta ya da videoda etiketlemesi, duvarınıza yazı yazılması gibi seçeneklerdir. Bu özellik, facebook hesabınızla ilgili olaylar konusunda haberdar olmanızı sağlayacaktır.

Arkadaşlar

Soru #1

- Arkadaş listenizdeki herkesi tanıyor musunuz?

Soru #2

- Listenizdeki kişi arkadaşınız mı yoksa onun kimliğini taklit eden biri mi?

Soru #3

- Bütün arkadaşlarınızla aynı yakınlıkta mısınız?
- Hepsiyle herşeyinizi paylaşır mısınız?

Arkadaşlarınız, tıpkı normal hayatta olduğu gibi, yabancılara göre daha fazla paylaşımda bulunup güvendiğiniz kişilerdir. Tanımadığınız kişilere güvenemeyeceğinize göre, arkadaş listenizde olmadığından emin olmalısınız. Arkadaşınızın kimliğini taklit eden birinden arkadaşlık teklifi alabilirsiniz. Bu gibi durumlarda, size gelen teklifin gerçekten arkadaşınızdan gelip gelmediğini kontrol etmelisiniz. (mesela telefonla arayarak, e mail atarak)

Arkadaşlar

Öneriler

- Paylaşılmak istenen bilgi miktarına göre arkadaşların gruplanması
- Gizililik ayarlarının gruplara göre yapılması

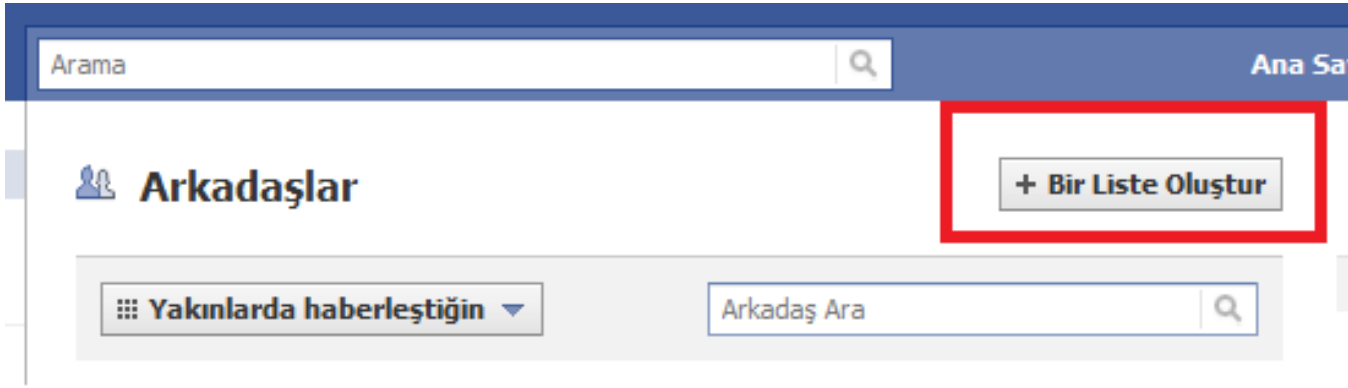

Tüm arkadaşlarınızla her şeyinizi paylaşmak istemeyebilirsiniz. Bu amaçla, arkadaşlarınızı gruplandırmalı ve gizlilik ayarlarını bu grupları kullanarak yapmalısınız. Bunu yapmak için, arkadaşlar kısmında bir liste oluştur seçeneğini kullanabilirsiniz.

Uygulamalar

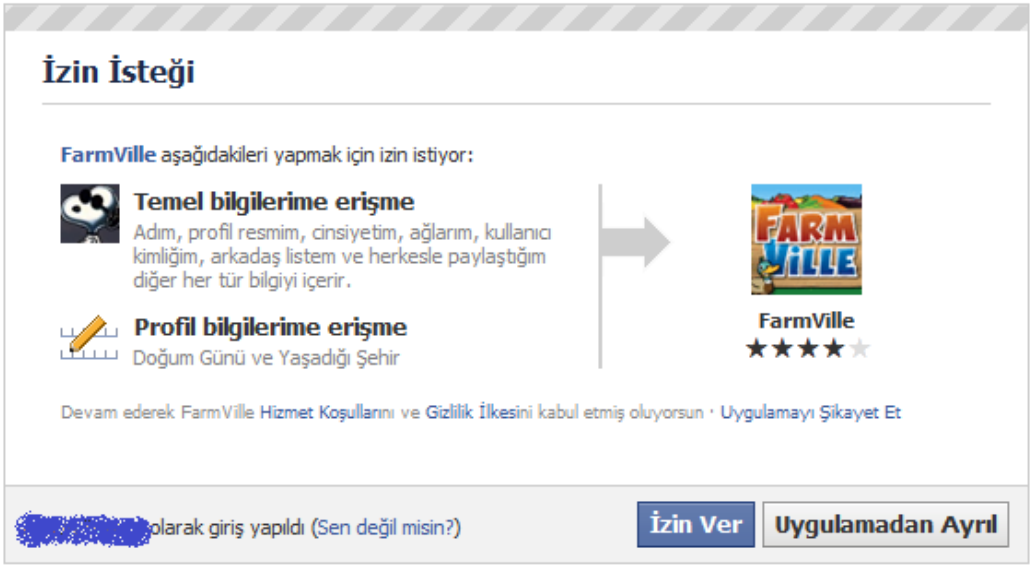

Hangi uygulamayı kullandığınıza dikkat!

Uygulamalarda olabilecek güvenlik açıkları sizin güvenliğinizi de tehlikeye atacaktır.

Facebook hesabınızda oyun oynamak ya da başka amaçlarla eklediğiniz uygulamalar, bilgilerinizi çalma ya da bilgisayarınıza kötü yazılım bulaştırma amaçlı uygulamalar olabilir. Hangi uygulamalara erişim hakkı verdiğinizden emin olmalısınız.
Uygulamada çıkabilecek güvenlik açıkları, saldırganların bilgilerinizi ele geçirmelerine ve birçok kötü sonuca neden olabilir.

Uygulamalar

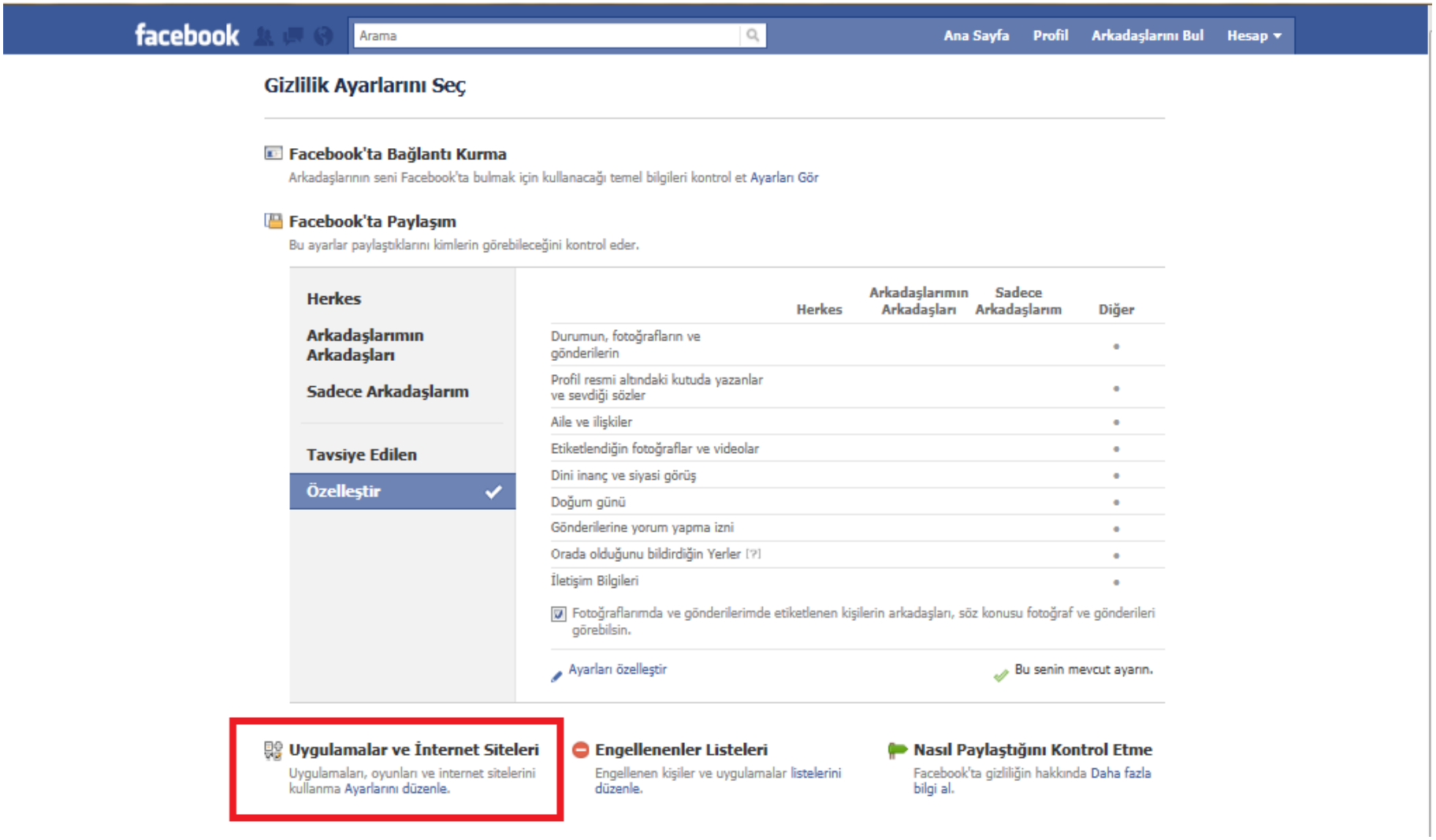

Uygulamalar

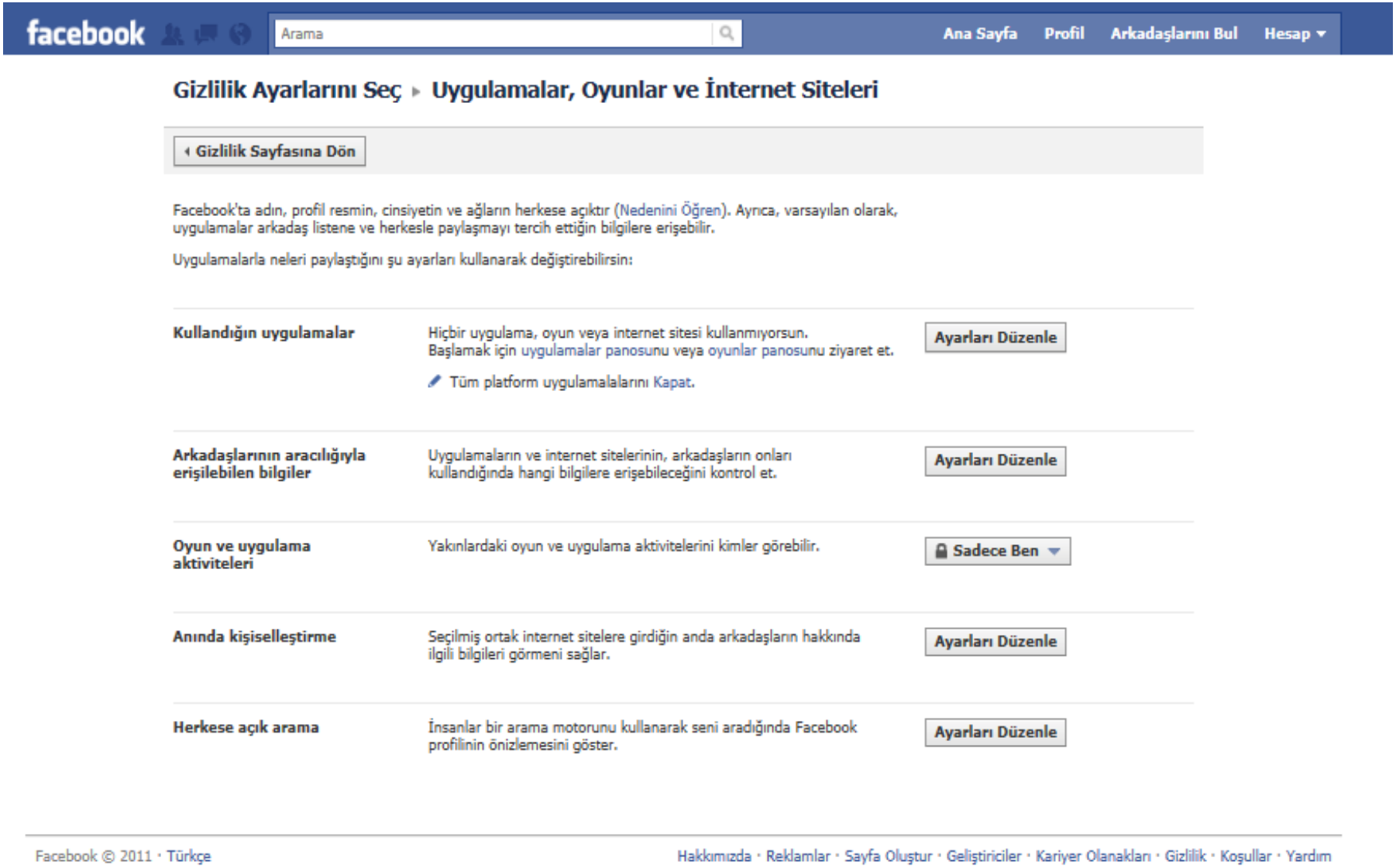

Nelerden Bahsettik?

gerçek yaşam
vs
siber yaşam

güvenli
bilgisayar

facebook
şifresi

profil

facebook şifre
sıfırlama

gizlilik ayarları

hesap
güvenliği

bildirimler

nette güvenli
Sörf

güvenli
internet
bağlantısı

Arkadaşlar

uygulamalar

Diş fırçanı paylaşıyor musun?

Teşekkürler ☺

(özgürlüğü güvenli yaşamanızı dileriz..)

12 Mayıs 2011

Aysun TUNCER – Certified Ethical Hacker
BGD Üyesi, Bilgi Güvenliği Danışmanı
bilgi@bilgiguvenligi.org.tr
CISSP,ISO 27001 Lead Auditor